

Dirección General del Registro Público
de la Propiedad y del Notariado.

DEPARTAMENTO DE SISTEMAS

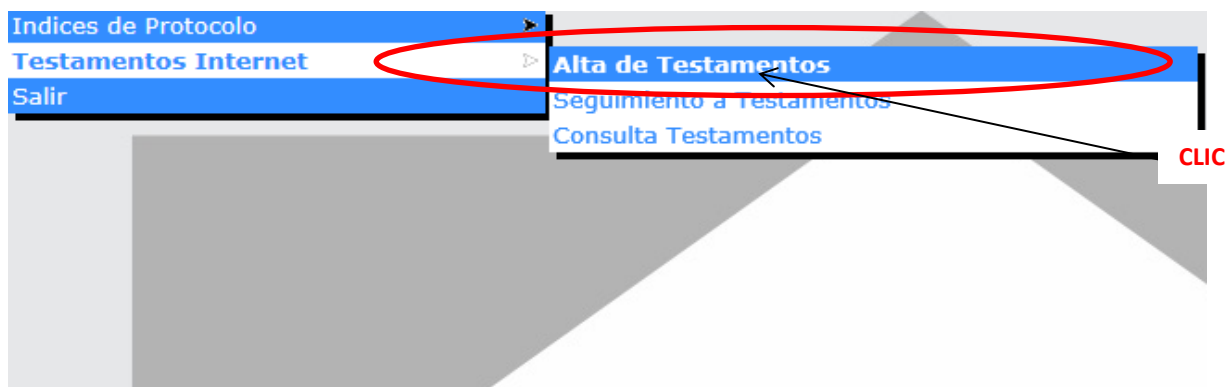
SISTEMA PARA LA CAPTURA DE TESTAMENTOS
MANUAL DE USUARIO

INDICE

Pantalla principal del sistema (Descripción de pantallas).....	2
ALTAS DE TESTAMENTOS	2-7
BUSQUEDA DE TESTAMENTOS	8
SEGUIMIENTO DE TESTAMENTOS	11
Captura (Envío a Revisión).....	14
Enviados para revisión.....	17
Testamentos devueltos.....	17
Revisados y pendientes de impresión (Impresión de altas de testamentos).....	19
Testamentos impresos.....	20
MODIFICACION DE TESTAMENTOS (Correcciones).....	21
CONSULTA DE TESTAMENTOS	26

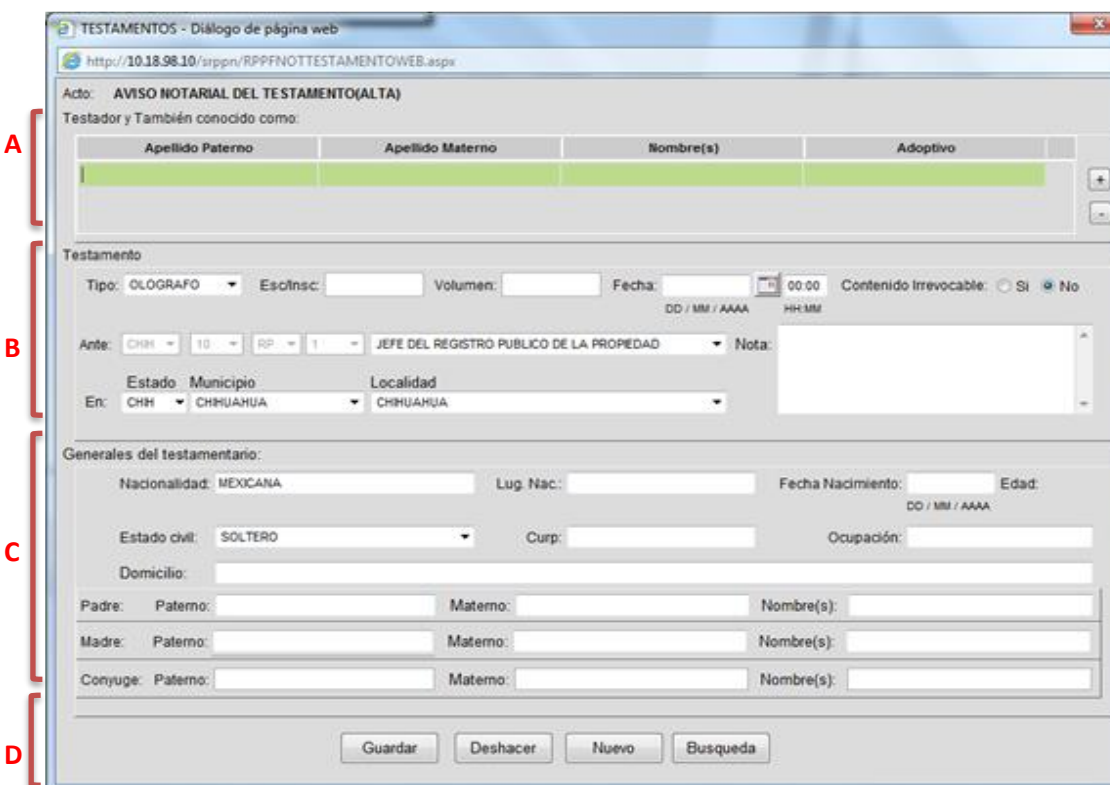
PANTALLA PRINCIPAL DEL SISTEMA (DESCRIPCIÓN)

1. En la pantalla principal del sistema, dar **CLIC** a la opción **Testamentos Internet** y luego otro a la opción **Alta de Testamentos**.



2. Aparece la pantalla para dar de alta un testamento. La cual para su explicación la dividiremos en las siguientes secciones.

- A. Testador
- B. Testamento
- C. Generales del testamento
- D. Botones



3. Detalles de las secciones que conforman la pantalla para el alta de testamentos.

A. Testador

En esta sección se ingresa el nombre de la persona que realizó su testamento, así como sus diferentes alias o conocidos como, en caso de ser necesario.


Nota:

- 1) En el campo **Adoptivo** no se debe anteceder la palabra “de” (ejemplo. En caso que sea de González, solo se capturará González).
- 2) Cuando solo se cuente con el apellido materno, este debe capturarse en el campo **Apellido Paterno** y hacer la aclaración en el campo **Nota**.

Acto: AVISO NOTARIAL DEL TESTAMENTO(ALTA)

Testador y También conocido como:

Apellido Paterno	Apellido Materno	Nombre(s)	Adoptivo
GONZALEZ	GONZALEZ	PEDRO	


- Si se requiere agregar una línea adicional para la captura de alias o conocidos como, le damos **CLICK** al botón  (que se encuentra del lado derecho de esta sección). La ventana de la siguiente manera.

Acto: AVISO NOTARIAL DEL TESTAMENTO(ALTA)


Testador y También conocido como:

Apellido Paterno	Apellido Materno	Nombre(s)	Adoptivo
GONZALEZ	GONZALEZ	PEDRO	

← Línea adicional para captura

- Para eliminar alguna de las filas adicionales, se selecciona la línea que se quiere borrar y después le damos **CLICK** al botón .

B. Testamento

Aquí se ingresan los datos generales del testamento, puede posicionarse en cada casilla con el mouse o desplazarse con el botón del tabulador  del teclado de la computadora.

Testamento

Tipo: OLOGRAFO Esolnsc: Volumen: Fecha: 15/02/2012 09:30 Contenido Irrevocable: ☐ Si ☒ No

DD / MM / AAAA HH:MM


Ante: CHH 10 RP 1 Nota:

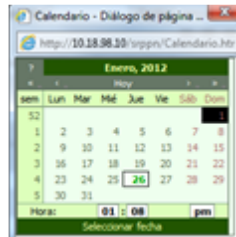
Estado Municipio Localidad

En: CHH CHIHUAHUA CHIHUAHUA


MANUAL DE USUARIO DEL SISTEMA DE REGISTRO PÚBLICO DE LA PROPIEDAD Y DEL NOTARIADO

Sistema Captura de Testamentos

- **Tipo:** Se selecciona el tipo de testamento utilizando el botón.
Nota: de acuerdo al fedatario ante quien se realiza el testamento se despliega la lista de valores posibles.
- **Esc/Insc:** Numero de escrituras donde quedó asentado el testamento en los libros del notario.
Nota: Dependiendo del tipo de testamento permitirá o no la captura de este dato.
- **Volumen:** Numero del volumen donde está asentada la escritura, usar numeración.
Nota: Dependiendo del tipo de testamento permitirá o no la captura de este dato.
- **Fecha:** En la que el testador otorgo el testamento, se debe escribir en el formato indicado (DD/MM/AAAA), o bien se puede hacer uso del botón que se encuentra enseguida del campo. Al presionar este botón  se desplegará una ventana con un calendario en el cual con un CLIC se selecciona la fecha que se desea



- **Hora:** en la que se elaboró el testamento, se captura en formato HH:MM, puede quedarse como 00:00 solo en caso de contar efectivamente con el dato.
- **Ante:** Fedatario quien se realizó el testamento, este campo se relaciona directamente con el usuario que entro al sistema y se valida por la fecha de otorgamiento y registro de licencias de fedatario.
- **En:**
Estado.- Donde se realizó el testamento, automático CHIH (chihuahua).
Municipio.- Donde se otorgó el testamento.

Para ingresar el **Municipio**, se debe hacer uso del botón  el cual desplegara una lista de los municipios, Selecciona dando **doble CLIC** sobre el Municipio que se desea y automáticamente se actualizará el campo **Localidad**.

Testamento

Tipo: OLOGRAFO Esc/Insc: Volumen: Fecha: 21/02/2019 09:39 Contenido Irrevocable: Si No

Ante: CHIH 10 RP 1 Nota:

Estado Municipio Localidad

En: CHIH CHIHUAHUA CHIHUAHUA

Barra para desplazarse por la lista de municipios

CLIC para desplegar la lista de municipios

- **Localidad:** De acuerdo al municipio aparecerán las opciones de captura del lugar donde se realizó el testamento.
- **Notas:** Si se requiere hacer alguna anotación adicional, como aclaraciones por nombres escritos aparentemente mal o cualquier tipo de aclaración.

Nota:

C. Generales del testador

En esta sección se ingresan los datos generales de quien otorgo el testamento

Generales del testamento:

Nacionalidad:	MEXICANA	Lug. Nac.:	CHIHUAHUA, CHIH	Fecha Nacimiento:	25/05/1980	Edad:	38
				DD / MM / AAAA			
Estado civil:	SOLTERO	Curp:		Ocupación:	EMPLEADO		
Domicilio: RIO LERMA # 1068 COL. REFORMA							
Padre:	Paterno: GONZALEZ	Materno: LOPEZ	Nombre(s): FAUSTO				
Madre:	Paterno: GONZALEZ	Materno: NAVARRO	Nombre(s): SOFIA				
Conyuge:	Paterno:	Materno:	Nombre(s):				

- **Nacionalidad:** Que ostentan al testador
- **Lug. Nac:** lugar de nacimiento del testador
- **Fecha de Nacimiento:** debe escribirse en el formato indicado (DD/MM/AA) y una vez que pase a la casilla siguiente, el dato de la edad se calcula automáticamente.

Fecha Nacimiento: 12/02/1980 Edad: 31
DD / MM / AAAA


La edad del testador se calcula automáticamente.

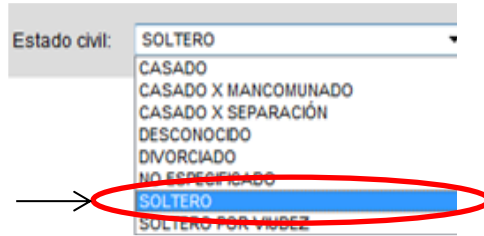
NOTA: La fecha de nacimiento del testador debe corresponder a una persona mayor de edad, de lo contrario el sistema no dejara ingresar los datos y mandara un mensaje como el siguiente.

Mensaje de página web

El testamento debe ser mayor de edad. Verifique por favor.

Aceptar

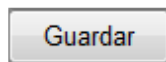
- **Estado civil:** del testador se utiliza el botón  para desplegar las opciones disponibles. Se selecciona dando doble CLICK sobre la opción deseada.



- **Curp, Ocupación y Domicilio:** Son campos abiertos para capturar la información correspondiente.
- **Padre y Madre:** nombres completos de los padres del testador
- **Cónyuge:** en caso de haber elegido la opción de casado en Estado Civil, debe capturarse el nombre completo del cónyuge.

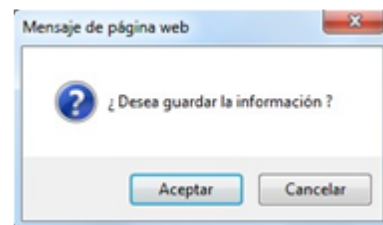
D. Botones

Esta barra contiene cuatro botones y nos permite controlar los datos de la pantalla de alta de testamentos.

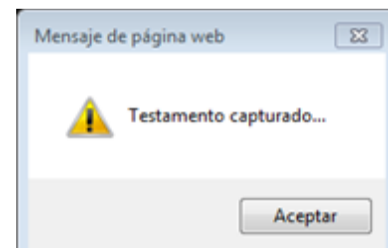


Graba los datos de un nuevo testamento o bien, los cambios que se hayan efectuado en el mismo.

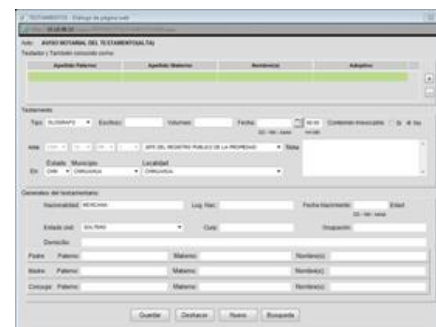
Al hacer **CLIC** sobre el botón **Guardar** aparece una ventana para confirmar. Hacer **CLICK** en el botón **Aceptar** se quiere grabar los datos. Con el botón **Cancelar** no se guardará la información y regresa a la pantalla de Alta de Testamento



Después de dar CLIC en el botón Aceptar se abre una nueva ventana confirmando que el testamento fue capturado.



Ya que el sistema confirma que el testamento fue guardado, damos **CLIC** en el botón **Aceptar** y regresa a la pantalla de captura, permitiendo ingresar un nuevo trámite.



Deshacer

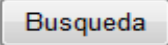
Borrar el último cambio o dato que se capturo en la pantalla después de guardar.

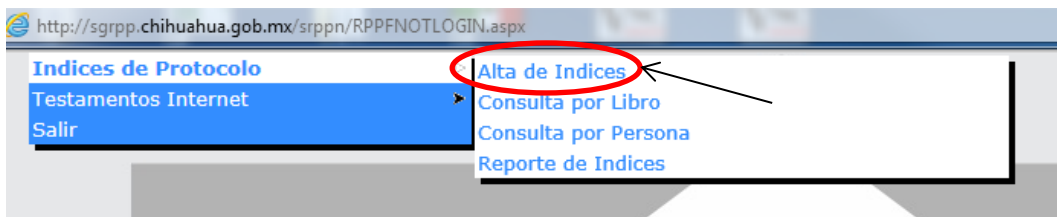
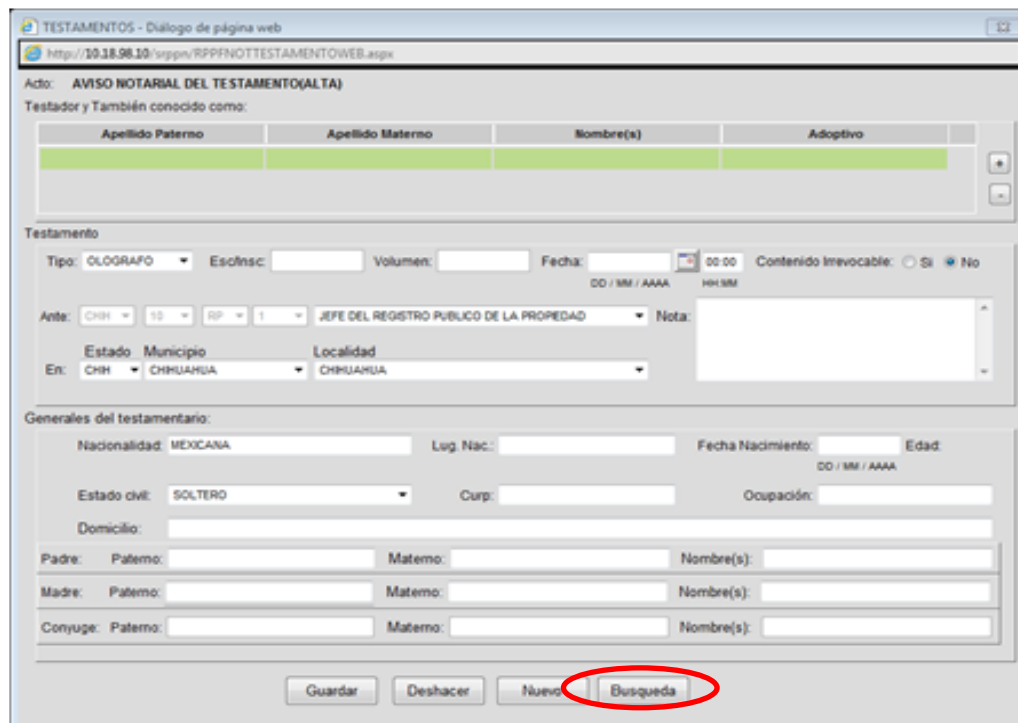
Nuevo

Borrar todos los datos de la pantalla (sin guardar) y para ingresar nueva información.

Busqueda

Permite localizar testamento que ya se hayan dado de alta en el sistema.

1. En la pantalla de Alta de Testamentos, dar CLIC al bot  que se encuentra en la parte inferior.

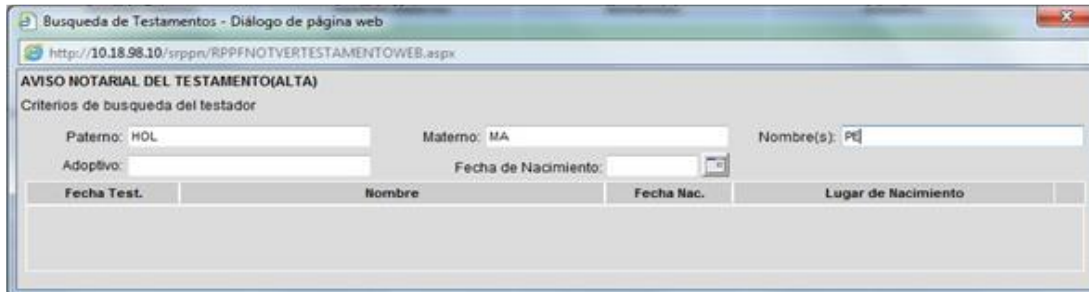




The screenshot shows a web application window titled 'TESTAMENTOS - Diálogo de página web'. The URL is <http://10.18.98.10/srppn/RPPFNTESTAMENTOWEB.aspx>. The form is for 'AVISO NOTARIAL DEL TESTAMENTO(ALTA)'. It includes fields for 'Testador y También conocido como:' with columns for 'Apellido Paterno', 'Apellido Materno', 'Nombre(s)', and 'Adoptivo'. Below this is the 'Testamento' section with fields for 'Tipo:' (dropdown), 'Escritura:' (text), 'Volumen:' (text), 'Fecha:' (date and time), and 'Contenido Irrevocable:' (radio buttons). There are also dropdowns for 'Ante:' (CHH, SO, RP), 'Jefe del Registro Público de la Propiedad', and 'Nota:'. The 'Generales del testamentario:' section includes fields for 'Nacionalidad:' (MEXICANA), 'Lug. Nac.:', 'Fecha Nacimiento:', 'Edad:', 'Estado civil:' (SOLTERO), 'Carp:', 'Ocupación:', 'Domicilio:', and fields for 'Padre:', 'Madre:', and 'Conyuge:' with sub-fields for 'Paterno:', 'Materno:', and 'Nombre(s):'. At the bottom, there are buttons for 'Guardar', 'Deshacer', 'Nuevo', and 'Busqueda' (highlighted with a red circle).

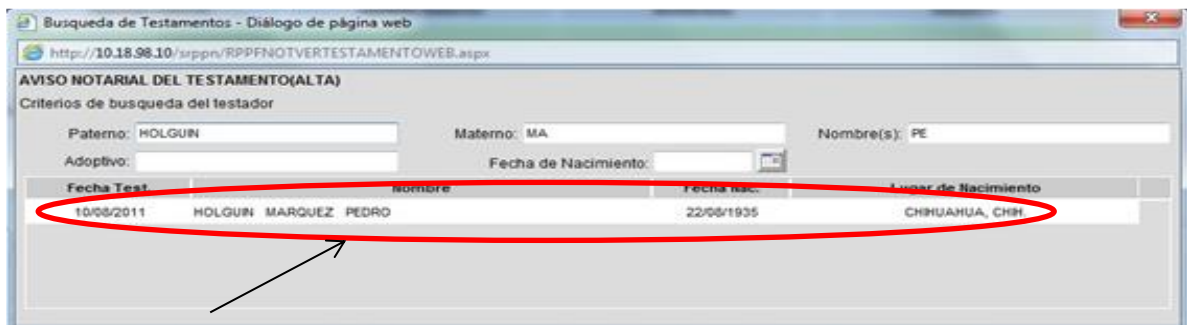
MANUAL DE USUARIO DEL SISTEMA DE REGISTRO PÚBLICO DE LA PROPIEDAD Y DEL NOTARIADO

Sistema Captura de Testamentos

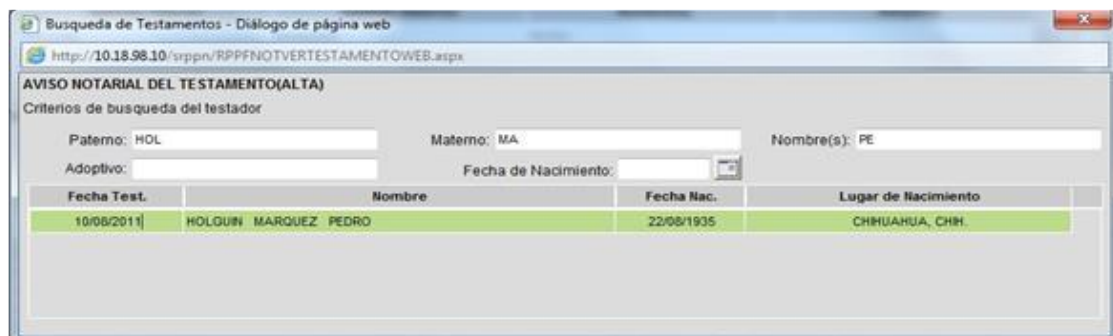
- Se abrirá la pantalla de búsqueda para capturar los criterios, los campos Paterno y Nombre (s) son obligatorios con un mínimo de los dos primeros caracteres.



- Se utiliza la tecla tabulador  para desplazarse por las casillas y al salir del campo Nombre, se desplegará una lista con los resultados, si se agregan datos en **Adoptivo y Fecha de Nacimiento**, se redefinirá la lista mostrada.

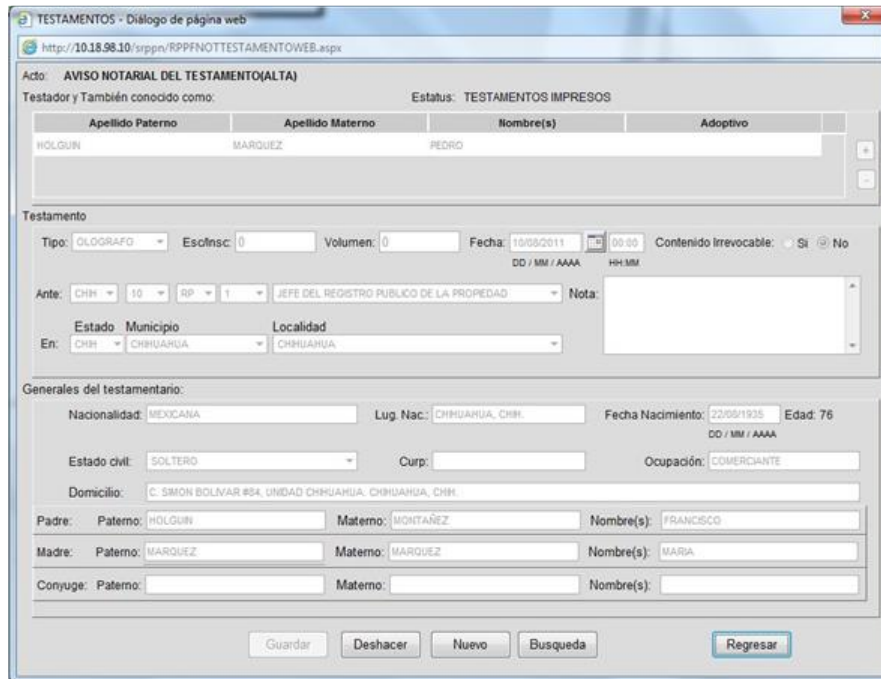


- Ya que se encontró el testamento deseado, se da doble CLICK sobre el registro.



NOTA: Aunque el sistema realiza las búsquedas con solo escribir los dos primeros caracteres del apellido paterno y del nombre, si se quiere reducir el universo de búsqueda es necesario utilizar los demás campos disponibles, para filtrar los datos y que el testamento encontrado sea exactamente el que se está buscando. Sin embargo, es importante tomar en cuenta que **si se tienen dudas de cómo fue capturado el nombre del testador, entonces solo deben escribirse las letras mínimas en cada campo.**

Esto mostrara la pantalla de Alta de Testamentos con la información detallada.



Nota: solo los testamentos que no hayan sido aún aceptados por el departamento del notariado ya sea, porque no se han enviado o porque no se han enviado o porque fueron rechazados por el mismo departamento, podrán ser modificados.

Guardar

Aparece deshabilitado, cuando el testamento no puede ser modificado.

Deshacer

Borra el último cambio o dato capturado,

Nuevo

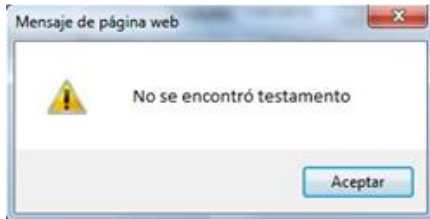
Borra todos los datos de la pantalla (sin guardar), para ingresar nueva información.

Busqueda

Abre la pantalla de búsqueda de testamento para ingresar.

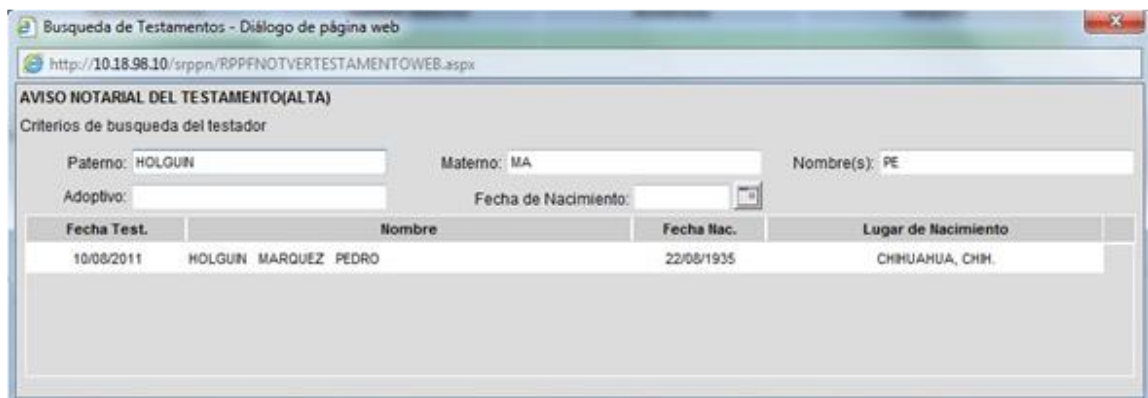
Regresar

Abre la pantalla de Búsqueda de Testamento con los resultados de la búsqueda que se acaba de realizar.



Al realizar una búsqueda, **si el sistema no encuentra registros** con los datos que hayan capturado, aparece el siguiente mensaje.

Después de dar CLICK en Aceptar, regresa a la pantalla de búsqueda, donde se podrá capturar nuevos datos.



Busqueda de Testamentos - Diálogo de página web

http://10.18.98.10/srppn/RPPFNOTVERTESTAMENTOWEB.aspx

AVISO NOTARIAL DEL TESTAMENTO(ALTA)


Criterios de búsqueda del testador

Paterno: HOLGUIN Materno: MA Nombre(s): PE

Adoptivo: Fecha de Nacimiento:

Fecha Test.	Nombre	Fecha Nac.	Lugar de Nacimiento
10/08/2011	HOLGUIN MARQUEZ PEDRO	22/08/1935	CHIHUAHUA, CHIH.

1. En la pantalla principal del sistema, dar **CLIC** a la opción **Testamentos Internet** y luego a **Seguimientos a Testamentos**.



MANUAL DE USUARIO DEL SISTEMA DE REGISTRO PÚBLICO DE LA PROPIEDAD Y DEL NOTARIADO

Sistema Captura de Testamentos

- Se abrirá esta ventana donde aparecen todos los trámites que se han ingresado al sistema, ordenados de acuerdo a la fecha del testamento.

RPPFNOTCTRTESTAMENTOWEB - Diálogo de página web

http://10.18.98.10/srppn/RPPFNOTCTRTESTAMENTOWEB.aspx

Estatus: **TODOS**

Fecha Test.	Nombre	Fecha Nac.	Lugar de Nacimiento	Enviado	Revisado	Impresión
10/08/2011 00:00	PEDRO HOLGUIN MARQUEZ	22/08/1935	CHIHUAHUA, CHH.	✓	✓	Imprimir
12/08/2011 00:00	MA. DEL CARMEN ANAYA AYALA	15/07/1949	ATOTONILCO EL ALTO, JAL.	✓	✓	Imprimir
12/08/2011 00:00	EFRAIN MARÍELARENA VIDAL	16/03/1965	CHIHUAHUA, CHH.	✓	✓	Imprimir
12/08/2011 00:00	ROSA ESTHER RASCON RASCON	06/05/1957	BOCOYNA, CHH.	✓	✓	Imprimir
01/09/2011 10:00	ANA MARIA MENDOZA SANCHEZ	02/08/1993	DELICIAS, CHH.	✓	✓	Imprimir
07/09/2011 00:00	ASDASD ASDAD ASDASD	01/01/1980	CHIHUAHUA	✓	✓	Imprimir
07/09/2011 00:00	ADADAD AASD ADAA	01/01/1980	CHIHUAHUA	✓	✓	Imprimir
07/09/2011 00:00	VZXVZXCV ZXCVCZCV ZXCVCZ	01/01/1980	ASDA	✓	✓	Imprimir
07/09/2011 00:00	JULIO JULIO JULIO	01/01/1975	CHIHUAHUA	✓	✓	Imprimir
08/09/2011 00:00	OTRO OTRO OTRO	01/01/1980	CHIHUAHUA	✓	✓	Imprimir
08/09/2011 00:00	PEPE PEPE PEPE	01/01/1980		✓	✓	Imprimir
08/09/2011 00:00	PEPE PEPE PEPE	01/01/1980		✓	✓	Imprimir

- Fecha Test., Nombre, Fecha Nac. Y Lugar de Nacimiento: muestran dicha información.
- Enviado y Revisado: indican mediante una ✗ ó ✓, si dicho testamento ya paso estas etapas.
- Impresión: se habilita o deshabilita la palabra para indicar si el oficio de respuesta de alta enviado por el departamento del notariado ya fue impreso. En caso de requerir una nueva impresión deberá solicitarse directamente al departamento.

- Para ver la bitácora de movimientos que ha sufrido un testamento, se selecciona el testamento deseado con doble CLICK.

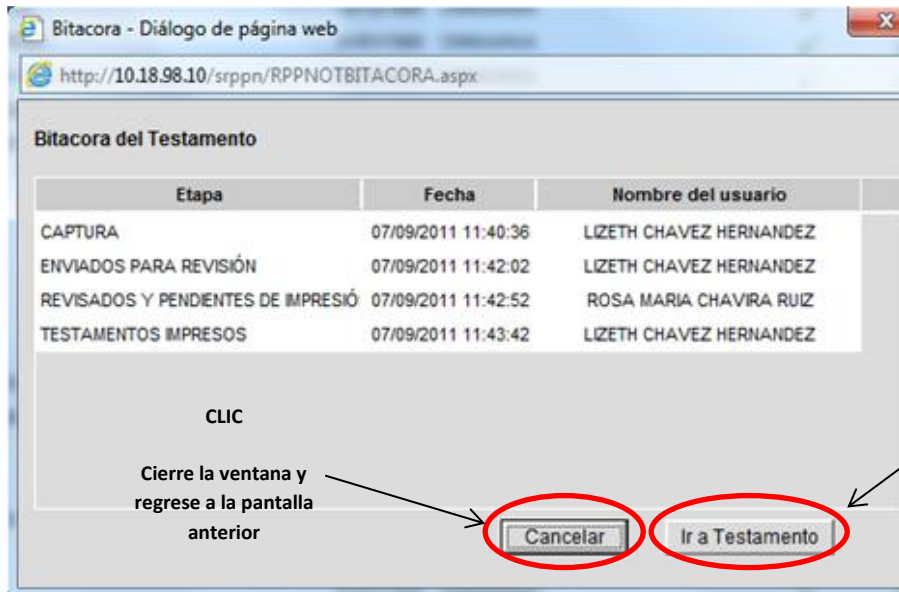
RPPFNOTCTRTESTAMENTOWEB - Diálogo de página web

http://10.18.98.10/srppn/RPPFNOTCTRTESTAMENTOWEB.aspx

Estatus: **TODOS**

Fecha Test.	Nombre	Fecha Nac.	Lugar de Nacimiento	Enviado	Revisado	Impresión
10/08/2011 00:00	PEDRO HOLGUIN MARQUEZ	22/08/1935	CHIHUAHUA, CHH.	✓	✓	Imprimir
12/08/2011 00:00	MA. DEL CARMEN ANAYA AYALA	15/07/1949	ATOTONILCO EL ALTO, JAL.	✓	✓	Imprimir
12/08/2011 00:00	EFRAIN MARÍELARENA VIDAL	16/03/1965	CHIHUAHUA, CHH.	✓	✓	Imprimir
12/08/2011 00:00	ROSA ESTHER RASCON RASCON	06/05/1957	BOCOYNA, CHH.	✓	✓	Imprimir
01/09/2011 10:00	ANA MARIA MENDOZA SANCHEZ	02/08/1993	DELICIAS, CHH.	✓	✓	Imprimir
07/09/2011 00:00	MARIO ERNESTO VADILLO MACIAS	22/05/1980	CHIHUAHUA	✓	✓	Imprimir
07/09/2011 00:00	LUIS ESCUDERO GARCIA	12/12/1980	CHIHUAHUA	✓	✓	Imprimir
07/09/2011 00:00	EDWIN CARREON ORTEGA	01/01/1980	CHIHUAHUA	✓	✓	Imprimir
07/09/2011 00:00	ASD ASD ASD	01/01/1980	CHIHUAHUA	✓	✓	Imprimir
07/09/2011 00:00	ASDASD ASDAD ASDASD	01/01/1980	CHIHUAHUA	✓	✓	Imprimir
07/09/2011 00:00	ADADAD AASD ADAA	01/01/1980	CHIHUAHUA	✓	✓	Imprimir
07/09/2011 00:00	VZXVZXCV ZXCVCZCV ZXCVCZ	01/01/1980	ASDA	✓	✓	Imprimir
07/09/2011 00:00	JULIO JULIO JULIO	01/01/1975	CHIHUAHUA	✓	✓	Imprimir
08/09/2011 00:00	OTRO OTRO OTRO	01/01/1980	CHIHUAHUA	✓	✓	Imprimir
08/09/2011 00:00	PEPE PEPE PEPE	01/01/1980		✓	✓	Imprimir
08/09/2011 00:00	PEPE PEPE PEPE	01/01/1980		✓	✓	Imprimir

Aparecerá una ventana indicando la Etapa, Fecha y el Nombre del usuario por las que ha pasado el trámite.



CLIC

Cierra la ventana y abre una nueva con los detalles.

CLIC

Cierre la ventana y regrese a la pantalla anterior


Cancelar

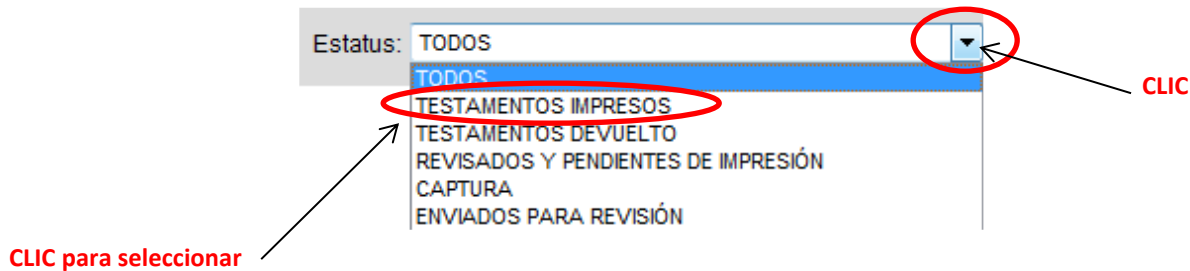
Cierre la ventana de bitácora y regrese a la ventana anterior de seguimiento de testamentos.

Ir a Testamento

Cierra la ventana de bitácora y **abre una nueva ventana** con el detalle del testamento, únicamente para su consulta e envío del trámite al departamento del notariado para su registro, no permite modificación alguna.

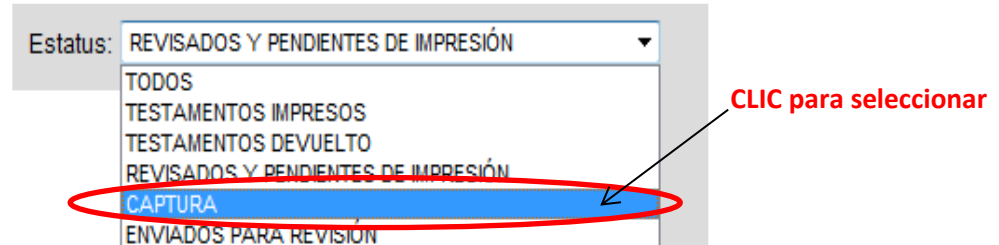
- Si se requiere filtrar la información que muestra esta pantalla, en la parte superior derecha de la ventana, se encuentra la casilla que dice estatus.

Se presiona sobre el botón  que desplegará la lista de opciones, se selecciona la deseada y se da un CLIC sobre ella.



A CONTINUACION SE EXPLICARA CADA UNA DE LAS OPCIONES QUE CONTIENE LA CASILLA ESTATUS, EN EL ORDEN LOGICO DE UN TRAMITE COMUN; ES IMPORTANTE ACLARAR QUE CADA OPCION SOLO MUESTRA LOS RESULTADOS DE LOS TRAMITES DEL USUARIO QUE INGRESO AL SISTEMA.

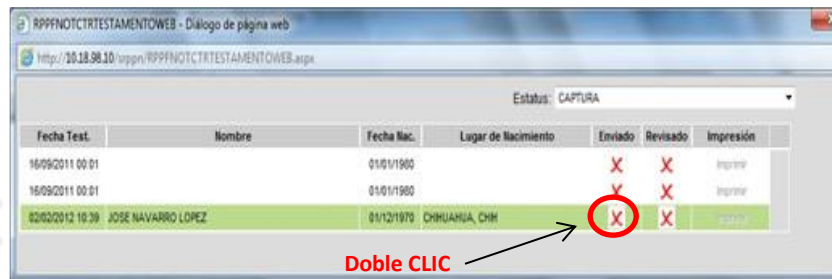
- CAPTURA (Envío o Revisión). Aquí se despliegan los testamentos que se encuentran capturados y que todavía no han sido enviados para su revisión al departamento del notariado.



En el listado aparecen los testamentos capturados con una marca de color rojo **X** en la columna Enviado, lo que señala que dicho trámite aún no se envía al departamento del notariado para su revisión.

Para enviar un testamento a revisión, se selecciona con el mouse y se da doble CLICK a la marca roja **X** que se encuentra en la columna enviado.

Seleccionar el registro del testamento que se quiere enviar



Fecha Test.	Nombre	Fecha Nac.	Lugar de Nacimiento	Enviado	Revisado	Impresión
16/09/2011 00:01		01/01/1980		X	X	Impresión
16/09/2011 00:01		01/01/1980		X	X	Impresión
02/02/2012 10:39	JOSE NAVARRO LOPEZ	01/12/1979	CHIHUAHUA, CHH	X	X	Impresión

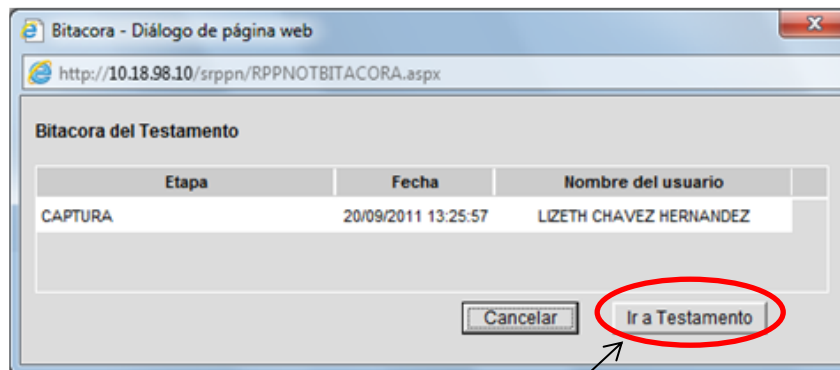
Después aparecerá la ventana con el detalle de las etapas por las que ha pasado en trámite, la cual contiene dos botones.

Ir a Testamento

Abre la ventana con los detalles del testamento seleccionado.

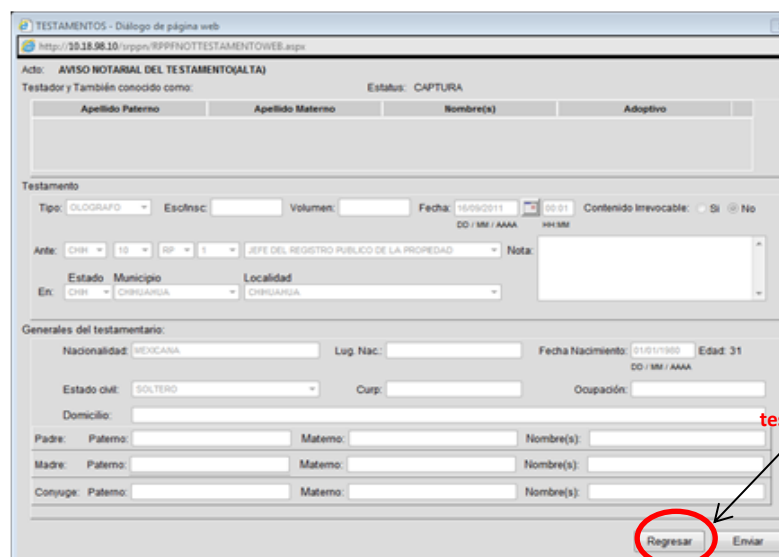
Cancelar

Cierra esta ventana y regresa a la pantalla anterior.



CLIC para ir a la ventana que contiene los datos del testamento que se desea enviar para revisión

- Aquí se muestra el detalle del testamento, con dos botones en la parte inferior.



CLIC para envía el testamento a revisión.

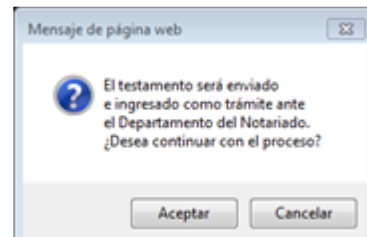
Regresar

Cerrar y regresar a la ventana del listado de testamentos capturados.

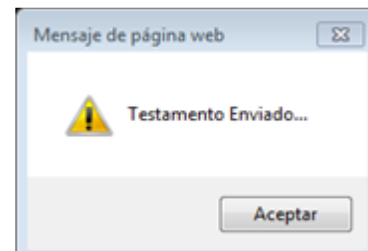
Enviar


Envía el testamento a revisión al departamento del notariado.

Al presionar el botón de **Enviar**, aparecerá una ventana confirmando que el testamento será ingresado como trámite al Departamento del Notariado para su revisión. Presionar **Aceptar** para completar el envío o **Cancelar** para regresar a la pantalla anterior, sin enviar el testamento.



Después de confirmar el envío, el sistema muestra un nuevo mensaje indicando que el testamento fue enviado, al dar **CLICK** en el botón **Aceptar**, regresará a la pantalla anterior del listado de testamentos capturados.



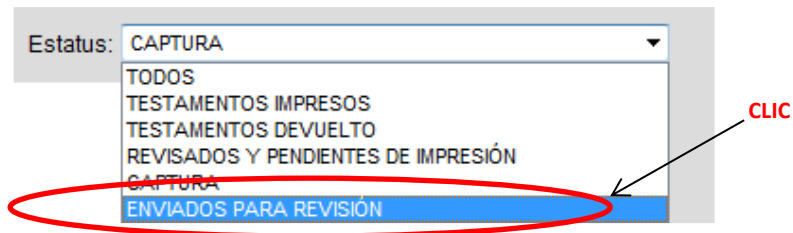
En la ventana de testamentos capturados, la marca en la columna Enviado cambia por  de color verde.



Fecha Test.	Nombre	Fecha Hac.	Lugar de nacimiento	Enviado	Revisado	Impresión
16/09/2011 00:01		01/01/1980		X	X	Imprimir
16/09/2011 00:01		01/01/1980		X	X	Imprimir
02/02/2012 10:39	JOSE NAVARRO LOPEZ	01/12/1970	CHIHUAHUA, CHH		X	Imprimir

Indica que el testamento fue enviado a revisión

2. ENVIADO A REVISION: Despliega los testamentos que se enviaron al departamento del notariado para su revisión.



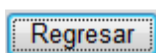
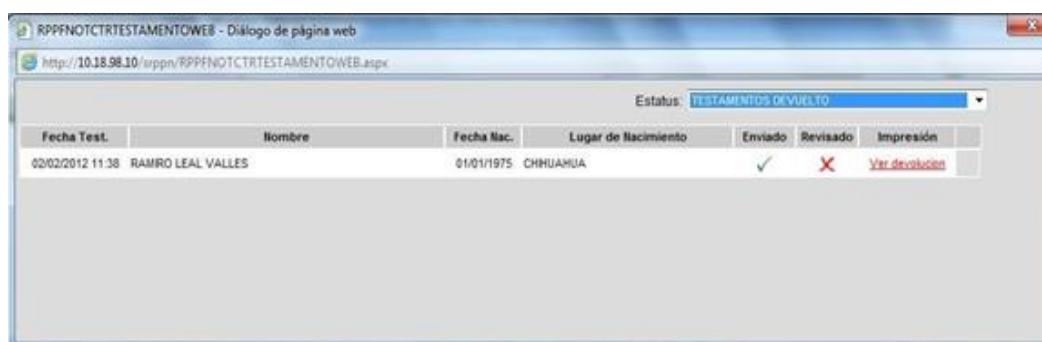
3. TESTAMENTOS DEVUELTOS: se despliegan los testamentos que ya fueron enviados para revisión al departamento del notariado y se regresaron por alguna observación; por lo que se deben corregir en la pantalla de alta de testamentos y volver para su revisión como tramite nuevo.



Para ver el motivo por el cual el testamento fue rechazado, se da doble CLICK sobre la palabra en rojo que dice “ver devoluciones”.



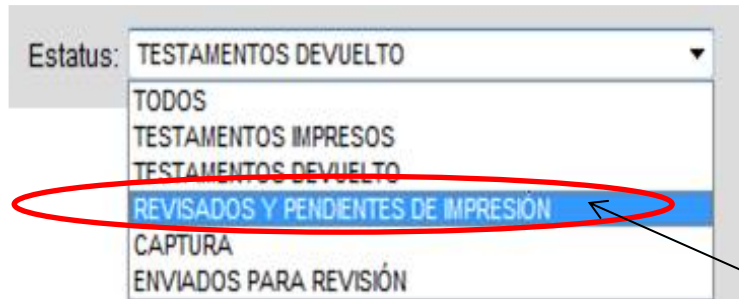
Aparece una nueva ventana, que describe el motivo de la devolución.



Al hacer CLIC en el botón Regresar, cierra la ventana del motivo de la devolución y **regresa a la ventana anterior** del listado de testamentos.

Nota: Para realizar la corrección de un testamento devuelto, consultar la sección de **MODIFICACION DE TESTAMENTOS (CORRECCIONES)**. Pág. 27

4. **REVISADOS Y PENDIENTES DE IMPRESIÓN.** Aparecen los testamentos que ya fueron enviados y aceptados por el departamento del notariado, que todavía no se han impreso; por tanto, la opción de impresión esta deshabilitada.




RPPFNOTCTRTESTAMENTOWEB - Dialogo de página web
http://10.18.98.10/srpgn/RPPFNOTCTRTESTAMENTOWEB.aspx

Estatus: REVISADOS Y PENDIENTES DE IMPRESIÓN

Fecha Test.	Nombre	Fecha Nac.	Lugar de Nacimiento	Enviado	Revisado	Impresión
19/09/2011 00:00	AAAAA AAAA AAAA	01/01/1945		✓	✓	Imprimir
01/09/2011 00:00	EMILIA ARAMBULA CASTILLO	08/02/1938	SANTA ISABEL, CHIH.	✓	✓	Imprimir
16/09/2011 00:00	VALDO VALDO VALDO	01/01/1980		✓	✓	Imprimir
16/09/2011 00:11	VALDO VALDO VALDO	01/01/1980		✓	✓	Imprimir
16/09/2011 00:01	VALDO VALDO VALDO	01/01/1980		✓	✓	Imprimir
20/09/2011 00:00	GUZMAN GUZMAN GUZMAN	02/05/1976		✓	✓	Imprimir
16/09/2011 00:12	VALDO VALDO VALDO	01/01/1980		✓	✓	Imprimir
23/09/2011 00:00	REBECA SANCHEZ ONTIVEROS	23/09/1972	CHIHUAHUA, CHIH.	✓	✓	Imprimir

Después de dar **CLIC** sobre la palabra **"Imprimir"** aparecerá una pantalla con la vista previa del oficio de alta de testamento y la pantalla del manejador de impresiones de Windows.



CHIHUAHUA
GOBIERNO DEL ESTADO
Juntos Sí podemos

AVISO DE ALTA DE TESTAMENTO WEB

SECRETARIA GENERAL DE GOBIERNO
DIRECCION DEL REGISTRO PUBLICO
DE LA PROPIEDAD Y DEL NOTARIADO
DEPARTAMENTO: NOTARIADO

NO. DE OFICIO: 2979/2018

CHIHUAHUA, CHIH., A 21 DE FEBRERO DE 2018.

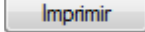
C. LIC. MANUEL DEL VILLAR Y GARZA
NOTARIO PUBLICO NO. 9
CD. JUAREZ, CHIH.

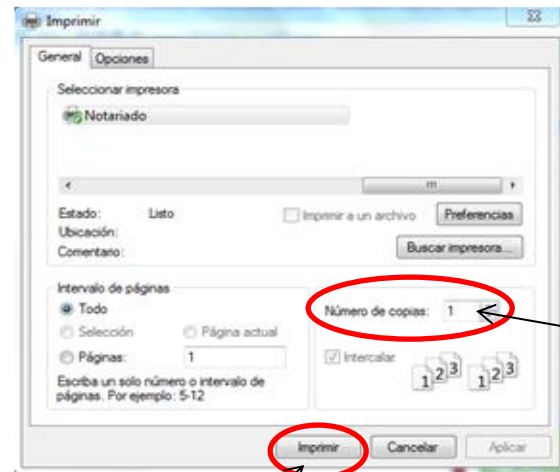
EN RELACION A SU AVISO , RECIBIDO EN ESTA OFICINA **EL DIA 21 DE FEBRERO DE 2018**, LE INFORMO QUE EN LOS LIBROS DE REGISTRO DE TESTAMENTOS QUE LLEVA ESTA DIRECCION, QUEDA TOMADA RAZON DE QUE CON FECHA **21 DE FEBRERO DE 2018 A LAS 11:00 HRS.** OTORGO TESTAMENTO **PUBLICO ABIERTO** EL (LA) C. **MARIA ELENA ANCHONDO MEDINA.**

LO QUE COMUNICO A USTED PARA LOS EFECTOS LEGALES A QUE HAYA LUGAR.

ATENTAMENTE
SUFRAGIO EFECTIVO: NO REELECCION

En la pantalla del manejador de impresiones de Windows, se pueden cambiar los parámetros de impresión, según sea necesario.

Presionar el botón  para Enviar el documento a la impresora.

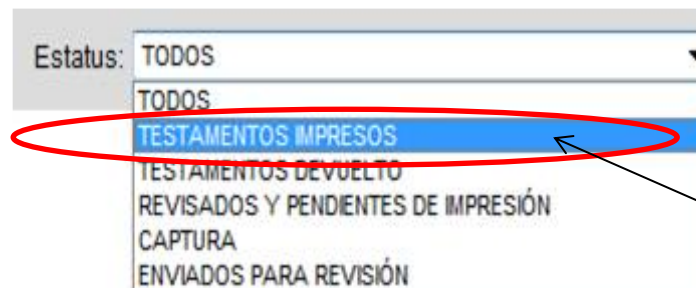


Se selecciona la impresión a la cual se enviará el documento

Elegir el número de copias a imprimir

CLIC para imprimir

5. **TESTAMENTOS IMPRESOS.** Muestra los testamentos que ya fueron enviados, revisados e impresos, por tanto la opción de imprimir esta dehabilitada.



CLIC para seleccionar

RPPFNOTCTRTESTAMENTOWEB - Diálogo de página web

http://10.18.96.10/ingppn/RPPFNOTCTRTESTAMENTOWEB.aspx

Estatus: TESTAMENTOS IMPRESOS

Fecha Test.	Nombre	Fecha Nac.	Lugar de Nacimiento	Enviado	Revisado	Impresión
10/09/2011 00:00	PEDRO HOLOVIN MARQUEZ	22/09/1935	CHIHUAHUA, CHIH.	✓	✓	Imprimir
12/09/2011 00:00	MA. DEL CARMEN ANAYA AYALA	15/07/1949	ATOTONILCO EL ALTO, JAL.	✓	✓	Imprimir
12/09/2011 00:00	EFRAIN MARIELARENA VIDAL	16/03/1965	CHIHUAHUA, CHIH.	✓	✓	Imprimir
07/09/2011 00:00	QWERTY QWERTY QWERTY	01/01/1975	CHIHUAHUA	✓	✓	Imprimir
07/09/2011 00:00	TETE TETE TETE	01/01/1975	CHIHUAHUA	✓	✓	Imprimir
07/09/2011 00:00	TETET TETET TERTET	01/01/1975	CHIHUAHUA	✓	✓	Imprimir
07/09/2011 00:00	CALDO CALDO CALDO	01/01/1980	CHIHUAHUA	✓	✓	Imprimir
07/09/2011 00:00	LOCO LOCO LOCO	01/01/1975	CHIHUAHUA	✓	✓	Imprimir
01/01/2011 00:00	LOLO LOLA LOLA	01/01/1980	CHIHUAHUA	✓	✓	Imprimir
07/09/2011 00:00	KOKO KOKO KOKO	01/01/1980	CHIHUAHUA	✓	✓	Imprimir
07/09/2011 00:00	ASD ASD ASD	01/01/1980	CHIHUAHUA	✓	✓	Imprimir
07/09/2011 00:00	ASDASD ASDAD ASDASD	01/01/1980	CHIHUAHUA	✓	✓	Imprimir
07/09/2011 00:00	ADADAD AASD ADAA	01/01/1980	CHIHUAHUA	✓	✓	Imprimir

La opción de imprimir aparece deshabilitada porque el oficio de respuesta ya fue impreso.

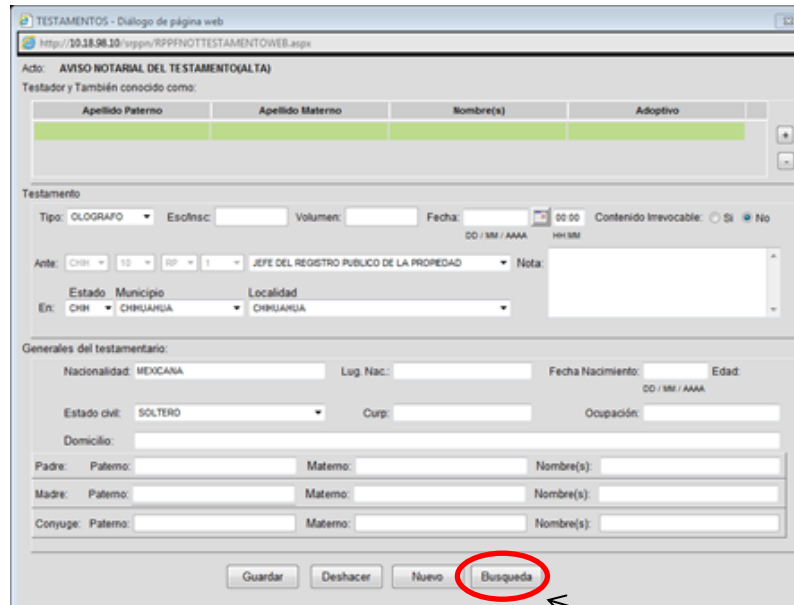
MODIFICACION DE TESTAMENTOS (CORRECCIONES)

Solo en dos casos se puede hacer la modificación o corrección de un testamento:

- Antes de ser enviado un testamento a revisión al departamento de notariado.
- Y cuando un testamento es devuelto por el departamento del notariado por alguna observación.

EL PROCEDIMIENTO DE MODIFICACION ES EL MISMO PARA LOS DOS CASOS ANTERIORES

1. En la pantalla principal del sistema, dar CLIC a la opción Testamentos internet y luego Alta de Testamentos.

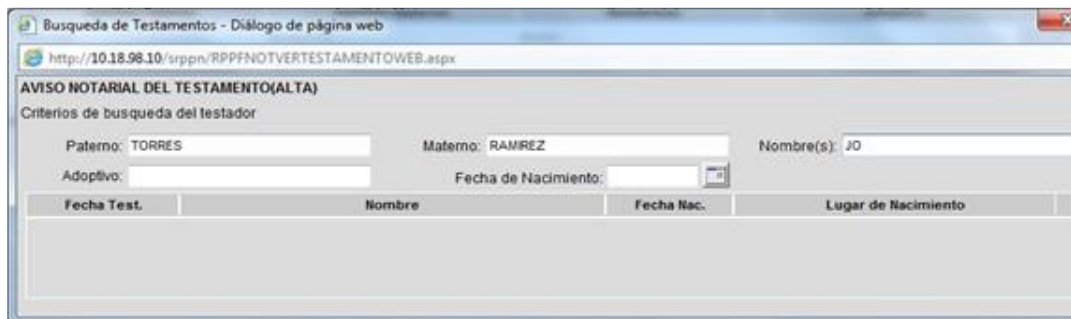




CLIC

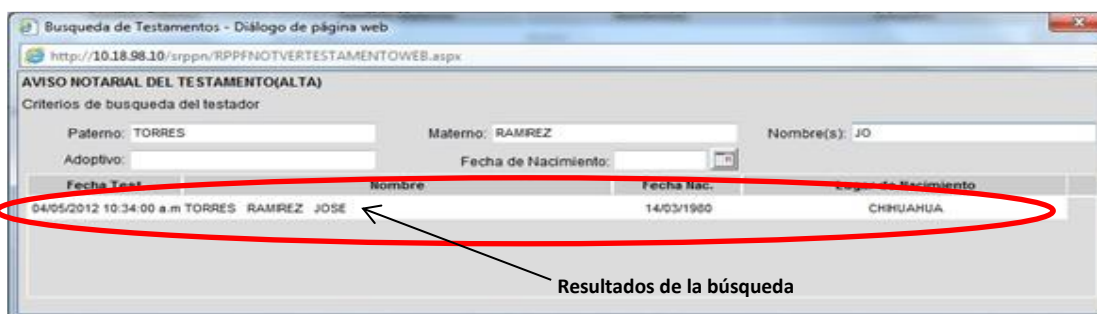
MANUAL DE USUARIO DEL SISTEMA DE REGISTRO PÚBLICO DE LA PROPIEDAD Y DEL NOTARIADO

Sistema Captura de Testamentos

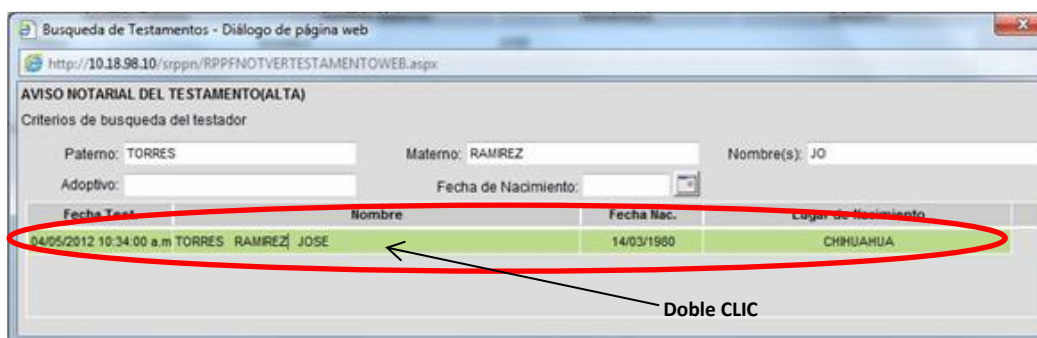
- Se abrirá la pantalla de búsqueda para capturar los criterios, los campos **Paterno y Nombres (s)** son obligatorios con un mínimo de los dos primeros caracteres.



- Se utiliza la tecla tabuladora  para desplazarse por las casillas y al salir del campo Nombre, se desplegará una lista con los resultados, si se agregara datos en **Adoptivos y Fecha de nacimiento**, se definirá la lista mostrada.



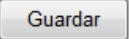
- Ya que se encontró el testamento deseado, se da **doble CLIC** sobre el registro.

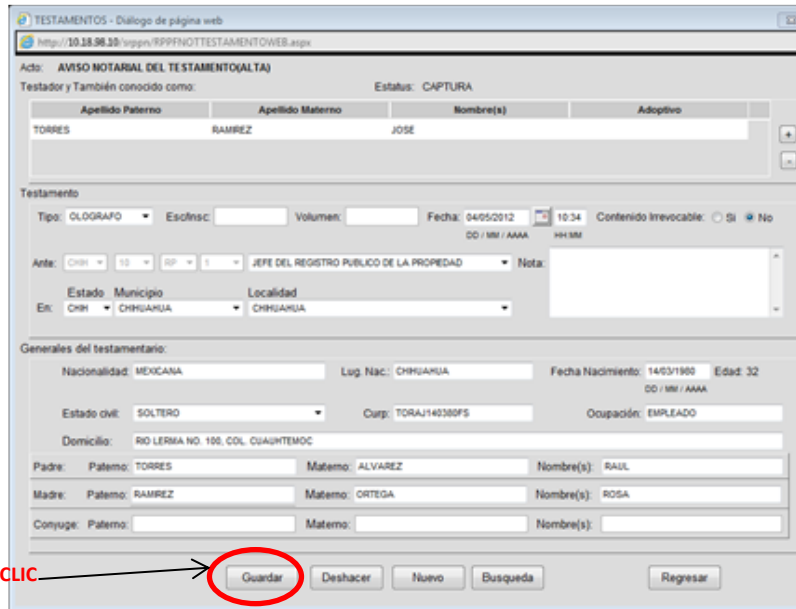


Nota: Aunque el sistema realiza las búsquedas con solo escribir los dos primeros caracteres del apellido paterno y del nombre, si se requiere reducir el universo de búsqueda es necesario utilizar los demás campos disponibles, para filtrar los datos y que el testamento encontrado sea exactamente el que se está buscando.


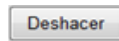
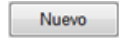
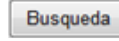

MANUAL DE USUARIO DEL SISTEMA DE REGISTRO PÚBLICO DE LA PROPIEDAD Y DEL NOTARIADO

Sistema Captura de Testamentos

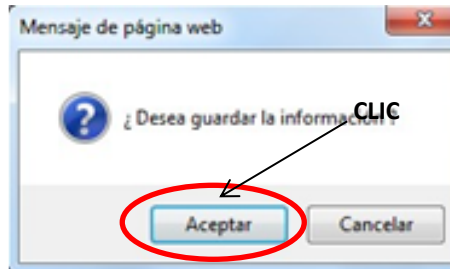
- Esto mostrara la pantalla de alta de testamentos con la información habilitada para si modificación.
Después de realizar las modificaciones correspondientes, dar CLICK en el botón  para grabar los datos.



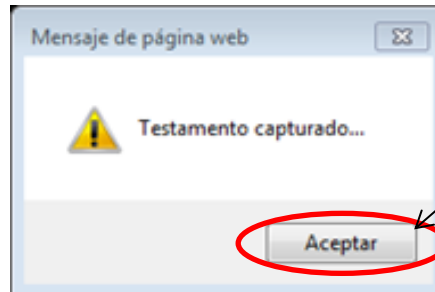
NOTA: Solo los testamentos que no hayan sido aun aceptados por el departamento del notariado ya sea, porque no sehan enviado o porque fueron rechazados por el mismo departamento, podrán ser modificados, en caso contrario la

	Graba los datos capturados o modificados.
	Borra el último cambio o dato capturado, siempre y cuando no se haya guardado.
	Borra todos los datos de la pantalla (sin guardar), para ingresar nueva información.
	Abre la pantalla de Búsqueda de testamento
	Vuelve a la pantalla anterior con los resultados de la búsqueda que se acaba de realizar

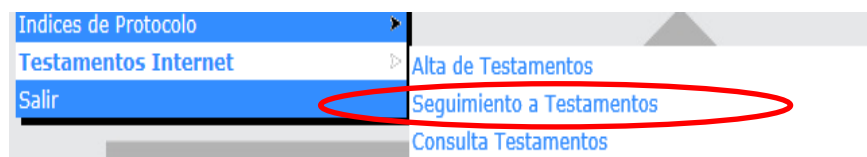
- Al hacer CLICK sobre el botón **Guardar** aparece una ventana para confirmar. Hacer CLICK en el botón Aceptar si se quieren grabar los datos. Con el botón Cancelar no se guardará la información regresa a la pantalla de Alta de Testamentos.



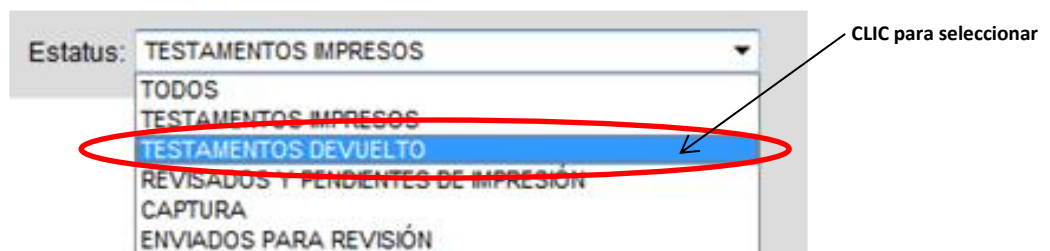
- Después de dar CLICK en el botón aceptar se abre una ventana confirmando que el testamento fue capturado.



- Después de modificarse el testamento deberá de enviarse nuevamente a revisión como nuevo trámite. En la pantalla principal del sistema, ir a **testamentos internet seguimiento a testamentos**.



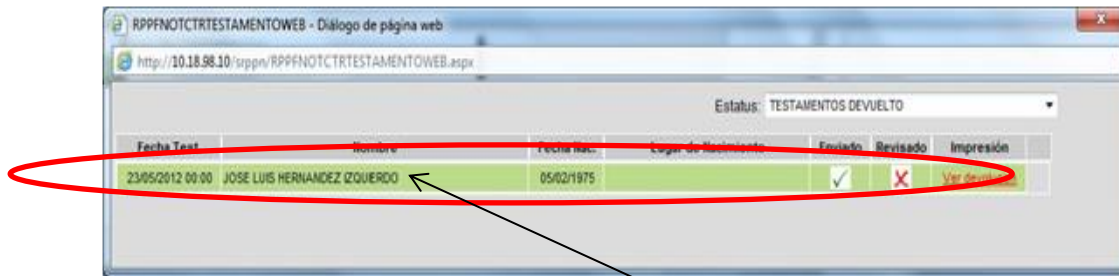
- En la pantalla de seguimiento a testamentos, en **estatus** elegir la opción de **testamentos devueltos**.



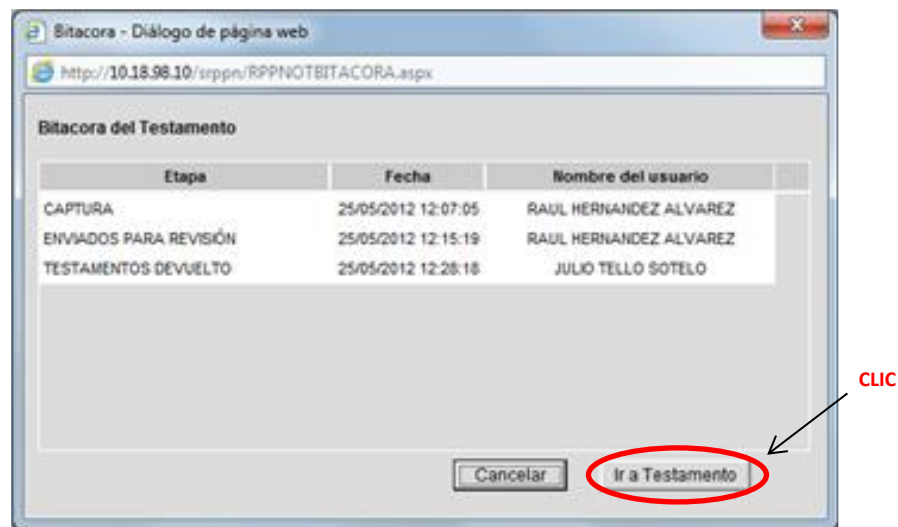
- Seleccionar el testamento que se enviara a revisión y **dar doble clic** sobre el.

MANUAL DE USUARIO DEL SISTEMA DE REGISTRO PÚBLICO DE LA PROPIEDAD Y DEL NOTARIADO

Sistema Captura de Testamentos

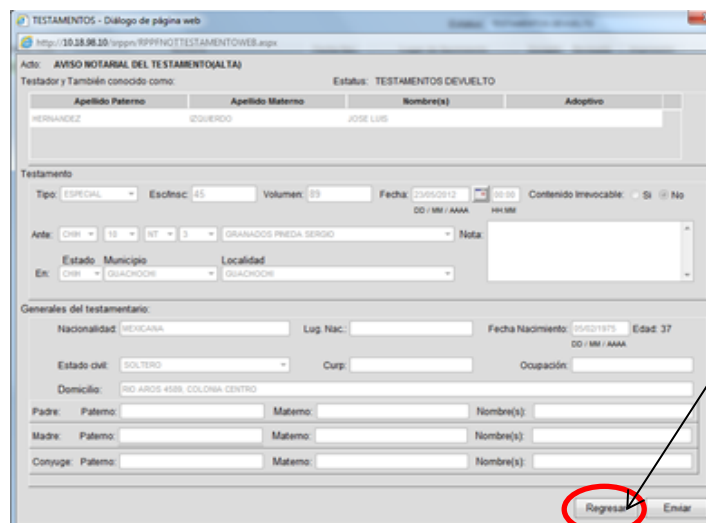


11. En la pantalla de bitácora, dar **CLIC** al botón **Ir al Testamento**.



12. Se muestra el detalle del testamento, con dos botones en la parte inferior, dar **CLIC** en el botón **Enviar**, para que el testamento sea enviado de nuevo a revisión al Departamento del Notariado.

NOTA: Ya que se envió el testamento a revisión al Departamento de Notariado, no se puede realizar ningún tipo de corrección o modificación.



Acto: AVISO NOTARIAL DEL TESTAMENTO(TAJ)

Testador y También conocido como:

Apellido Paterno	Apellido Materno	Nombre(s)	Adoptivo
HERNANDEZ	IZQUIERDO	JOSE LUIS	

Testamento

Tipo: ESPECIAL Escritura: 45 Volumen: 05 Fecha: 23/05/2012 00:00 Contenido Irrevocable: Si No

Ante: CHH 10 NT 3 GRANAPOS PIEDA SERGIO Nota:

Estado: CHH Municipio: GRANAPOS Localidad: GRANAPOS

Generales del testamento:

Nacionalidad: MEXICANA Lug. Nac.: Fecha Nacimiento: 05/02/1975 Edad: 37

Estado civil: SOLTERO Corp.: Ocupación:

Domicilio: RIO ARD 4588 COLONIA CENTRO

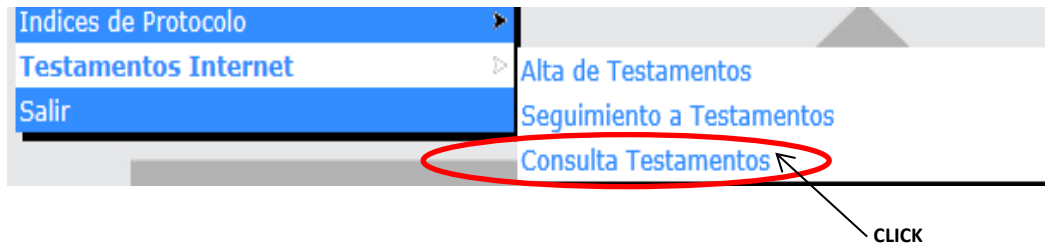
Padre: Paterno: Materno: Nombre(s):

Madre: Paterno: Materno: Nombre(s):

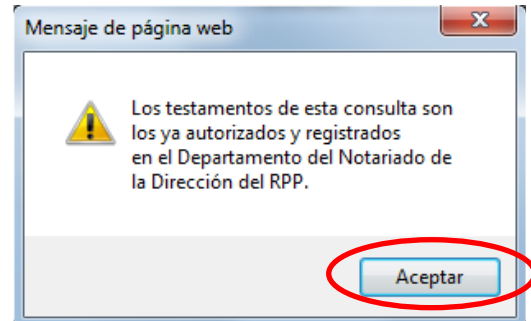
Conyuge: Paterno: Materno: Nombre(s):

Regresar Enviar

1. En la pantalla principal del sistema, dar **CLIC** a la opción **Testamentos Internet** y luego **Consulta Testamentos**.



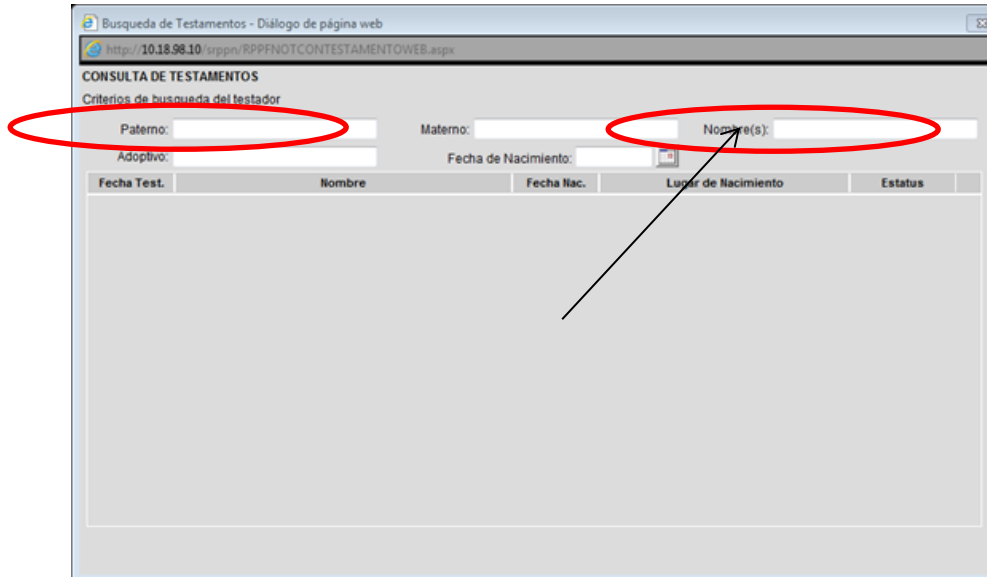
Una ventana mostrará un mensaje indicando que los testamentos de la consulta que se va a efectuar, ya se encuentran autorizados y registrados ante el Departamento del Notariado de la Dirección del Registro Público de la Propiedad, esta consulta incluye todos aquellos testamentos presentados en su momento directamente al departamento para su registro.



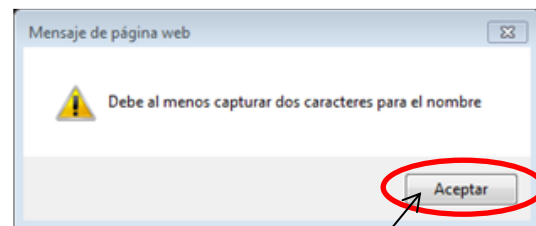
Los resultados mostrados serán únicamente de la notaría u oficina registral a la que pertenece el usuario que ingresó al sistema

CLIC

2. En la **pantalla de consulta** se ingresan los datos en las casillas correspondientes. No es necesario llenar todos los espacios, con solo capturar datos en apellido paterno y nombre, al presionar la tecla tabulador del teclado, el sistema iniciara con la consulta.



Para la consulta se debe escribir como mínimo dos caracteres del apellido paterno y del nombre, de no ser así, el sistema enviara un mensaje indicando que debemos cumplir con esta condición. Damos **CLIC** en **Aceptar** para volver a la pantalla de consulta.



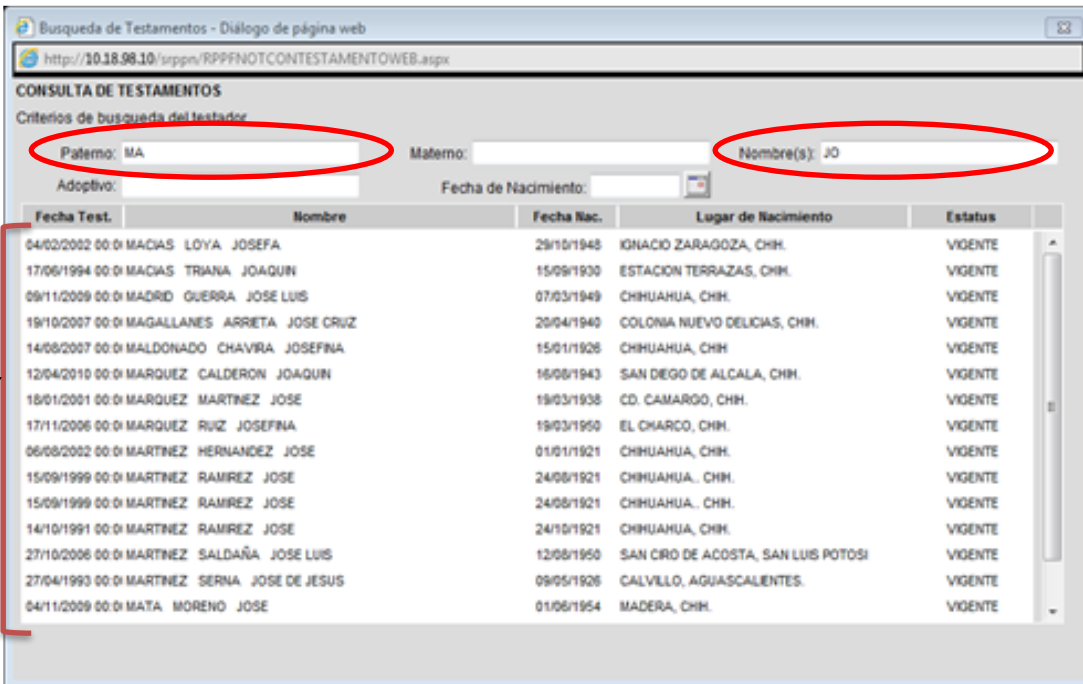
CLIC

MANUAL DE USUARIO DEL SISTEMA DE REGISTRO PÚBLICO DE LA PROPIEDAD Y DEL NOTARIADO

Sistema Captura de Testamentos

3. Aquí se realizó una consulta, solo poniendo los primeros dos caracteres.

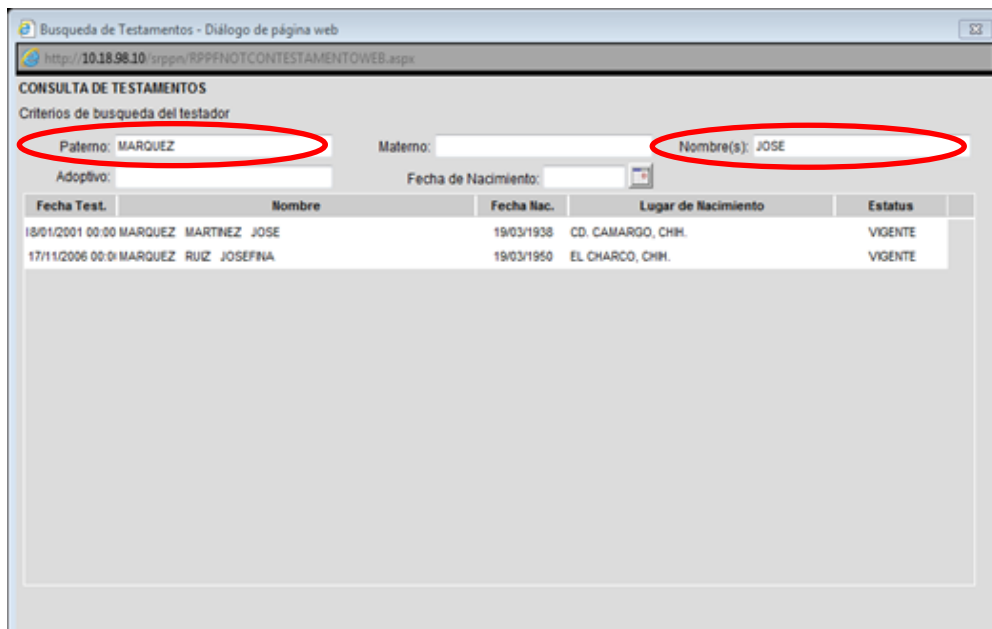
Información localizada por el sistema con los parámetros ingresados.



The screenshot shows a web browser window with the URL <http://10.18.98.10/srppn/RPPFNOTCONTESTAMENTOWEB.aspx>. The page title is 'Busqueda de Testamentos - Diálogo de página web'. The search criteria are: Paterno: MA, Materno: (empty), Nombre(s): JO, Adoptivo: (empty), and Fecha de Nacimiento: (empty). The search results are displayed in a table with the following columns: Fecha Test., Nombre, Fecha Nac., Lugar de Nacimiento, and Estatus.

Fecha Test.	Nombre	Fecha Nac.	Lugar de Nacimiento	Estatus
04/02/2002 00:01	MACIAS LOYA JOSEFA	29/10/1948	IGNACIO ZARAGOZA, CHH.	VIGENTE
17/06/1994 00:01	MACIAS TRIANA JOAQUIN	15/09/1930	ESTACION TERRAZAS, CHH.	VIGENTE
09/11/2009 00:01	MADRID GUERRA JOSE LUIS	07/03/1949	CHIHUAHUA, CHH.	VIGENTE
19/10/2007 00:01	MAGALLANES ARRIETA JOSE CRUZ	20/04/1940	COLONIA NUEVO DELICIAS, CHH.	VIGENTE
14/06/2007 00:01	MALDONADO CHAVIRA JOSEFINA	15/01/1926	CHIHUAHUA, CHH.	VIGENTE
12/04/2010 00:01	MARQUEZ CALDERON JOAQUIN	16/08/1943	SAN DIEGO DE ALCALA, CHH.	VIGENTE
18/01/2001 00:01	MARQUEZ MARTINEZ JOSE	19/03/1938	CD. CAMARGO, CHH.	VIGENTE
17/11/2006 00:01	MARQUEZ RUIZ JOSEFINA	19/03/1950	EL CHARCO, CHH.	VIGENTE
06/06/2002 00:01	MARTINEZ HERNANDEZ JOSE	01/01/1921	CHIHUAHUA, CHH.	VIGENTE
15/09/1999 00:01	MARTINEZ RAMIREZ JOSE	24/06/1921	CHIHUAHUA, CHH.	VIGENTE
15/09/1999 00:01	MARTINEZ RAMIREZ JOSE	24/06/1921	CHIHUAHUA, CHH.	VIGENTE
14/10/1991 00:01	MARTINEZ RAMIREZ JOSE	24/10/1921	CHIHUAHUA, CHH.	VIGENTE
27/10/2006 00:01	MARTINEZ SALDAÑA JOSE LUIS	12/06/1950	SAN CIRO DE ACOSTA, SAN LUIS POTOSI	VIGENTE
27/04/1993 00:01	MARTINEZ SERNA JOSE DE JESUS	09/05/1926	CALVILLO, AGUASCALIENTES.	VIGENTE
04/11/2009 00:01	MATA MORENO JOSE	01/06/1954	MADERA, CHH.	VIGENTE

4. Para obtener resultados más exactos (con información más precisa), se debe escribir más información en las casillas.



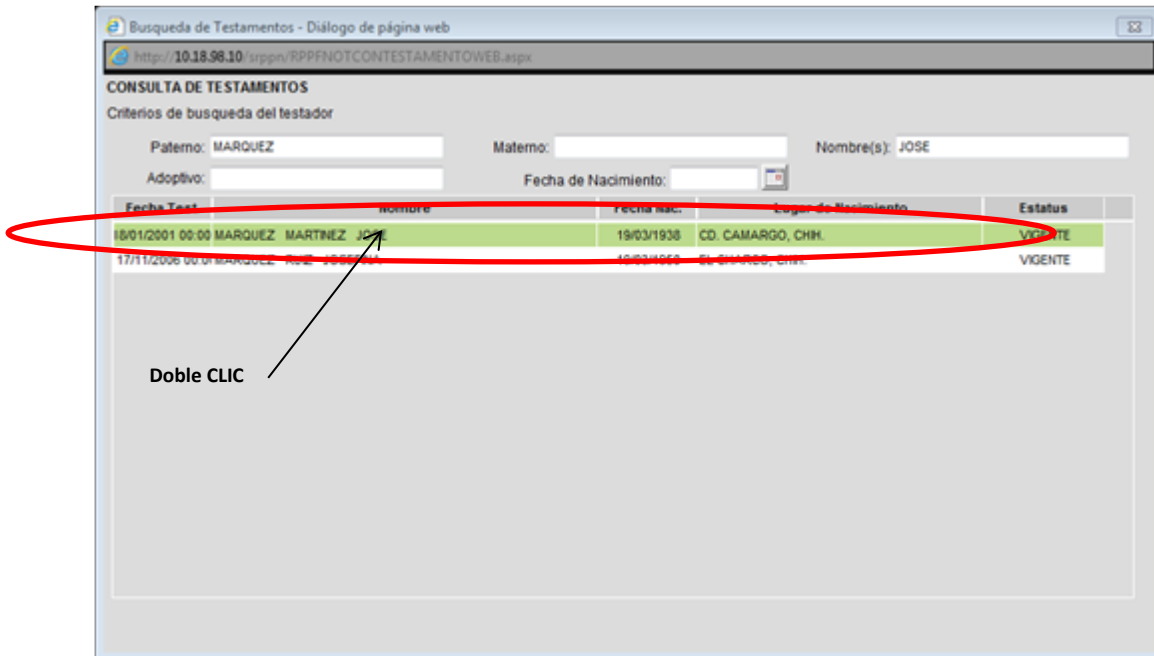
The screenshot shows the same web browser window with the URL <http://10.18.98.10/srppn/RPPFNOTCONTESTAMENTOWEB.aspx>. The search criteria are: Paterno: MARQUEZ, Materno: (empty), Nombre(s): JOSE, Adoptivo: (empty), and Fecha de Nacimiento: (empty). The search results are displayed in a table with the following columns: Fecha Test., Nombre, Fecha Nac., Lugar de Nacimiento, and Estatus.

Fecha Test.	Nombre	Fecha Nac.	Lugar de Nacimiento	Estatus
18/01/2001 00:00	MARQUEZ MARTINEZ JOSE	19/03/1938	CD. CAMARGO, CHH.	VIGENTE
17/11/2006 00:01	MARQUEZ RUIZ JOSEFINA	19/03/1950	EL CHARCO, CHH.	VIGENTE

MANUAL DE USUARIO DEL SISTEMA DE REGISTRO PÚBLICO DE LA PROPIEDAD Y DEL NOTARIADO

Sistema Captura de Testamentos

5. Ya que se localiza el testamento que se requiera, se selecciona dando **doble CLICK** sobre el registro.



Busqueda de Testamentos - Diálogo de página web

http://10.18.98.10/sipgn/RPPFNOTCONTESTAMENTOWEB.aspx

CONSULTA DE TESTAMENTOS

Criterios de búsqueda del testador

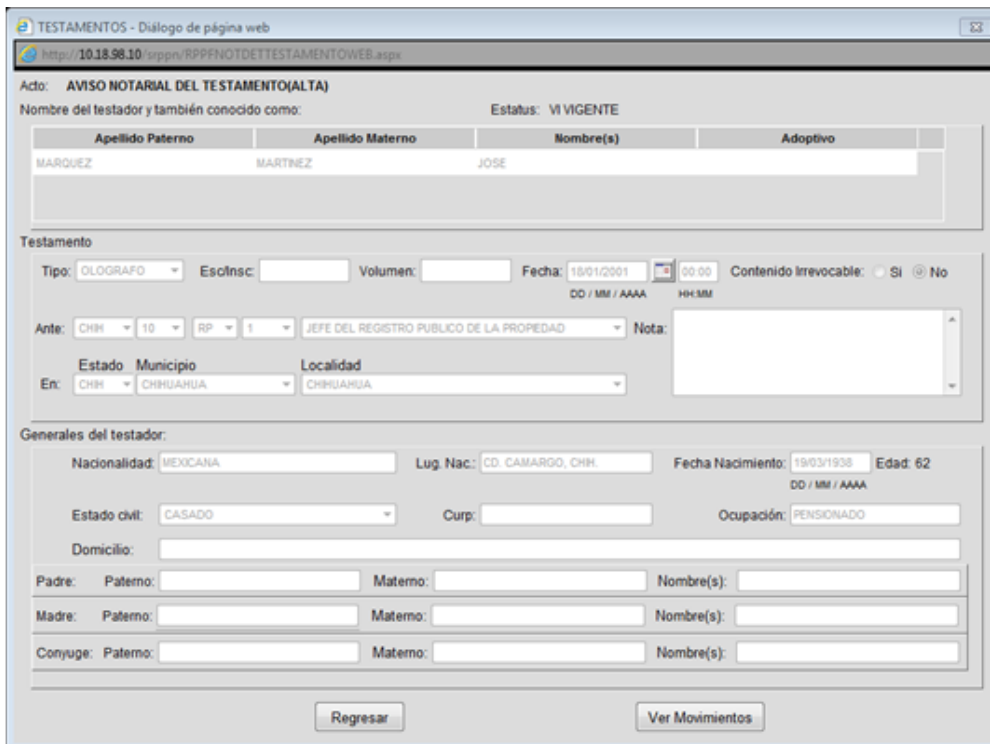
Paterno: MARQUEZ Materno: Nombre(s): JOSE

Adoptivo: Fecha de Nacimiento:

Fecha Test	Nombre	Fecha nac.	Lugar de Nacimiento	Estatus
18/01/2001 00:00	MARQUEZ MARTNEZ JOSE	19/03/1938	CD. CAMARGO, CHH.	VIGENTE
17/11/2006 00:00	MARQUEZ JOSE JOSE	19/03/1938	CD. CAMARGO, CHH.	VIGENTE

Doble CLIC

6. El sistema abrirá una nueva ventana con el detalle del testamento seleccionado.



TESTAMENTOS - Diálogo de página web

http://10.18.98.10/sipgn/RPPFNOTDETTESTAMENTOWEB.aspx

Acto: AVISO NOTARIAL DEL TESTAMENTO(Alta)

Nombre del testador y también conocido como: Estatus: VI VIGENTE

Apellido Paterno	Apellido Materno	Nombre(s)	Adoptivo
MARQUEZ	MARTNEZ	JOSE	

Testamento

Tipo: OLOGRAFO Escripc: Volumen: Fecha: 18/01/2001 00:00 Contenido Irrevocable: Si No

Ante: CHH 10 RP 1 JEFE DEL REGISTRO PUBLICO DE LA PROPIEDAD Nota:

Estado Municipio Localidad

En: CHH CHIHUAHUA CHIHUAHUA

Generales del testador:

Nacionalidad: MEXICANA Lug. Nac: CD. CAMARGO, CHH. Fecha Nacimiento: 19/03/1938 Edad: 62

Estado civil: CASADO Curp: Ocupación: PENSIONADO

Domicilio:

Padre: Paterno: Materno: Nombre(s):

Madre: Paterno: Materno: Nombre(s):


Conyuge: Paterno: Materno: Nombre(s):

Regresar Ver Movimientos

- La ventana contiene dos botones

Regresar

Manda a la pantalla anterior de resultados de la consulta



Fecha Test.	Nombre	Fecha Nac.	Lugar de nacimiento	Estatus
18/10/2001 00:00	MARQUEZ MARTINEZ JOSE	19/03/1936	CD. CAMARCO, CHH.	VIGENTE
17/11/2006 00:00	MARQUEZ RUZ JOSEFINA	19/03/1958	EL CHARCO, CHH.	VIGENTE

Ver Movimientos

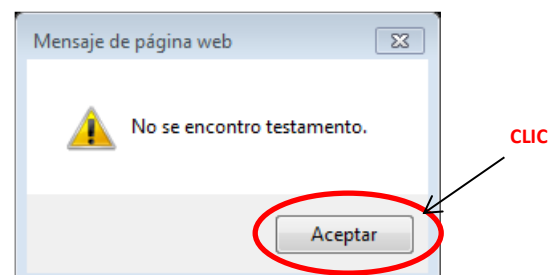
Abre una nueva ventana con los movimientos del testamento.



FECHA INGRESO	NO.	ACTO	SOLICITANTE	NO. OFICIO	USUARIO
24/01/2001	17	AVISO NOTARIAL DE TESTAMENTOS (ALTAS)	LIC. LUZ MARIA BALDERRAMA RODRIGUEZ	414/2001	SCHAVEZ

7. Cuando se inicia la consulta y el sistema no encuentra coincidencias, mandará un mensaje señalando que no se encontró el testamento.

Dar **CLIC** en **Aceptar** para volver a la pantalla de consulta y comenzar una nueva búsqueda.



Mensaje de página web

No se encontro testamento.

Aceptar